Basic search (Paprasta paieška)

1 pvz: Suraskite straipsnius apie mirtingumą nuo vėžinių susirgimų Lietuvoje. Pagrindiniai raktažodžiai *cancer mortality lithuania.*

Advanced search (Išplėstinė paieška) - paieška pagal konkrečius laukus

2 pvz.: *Suraskite prof. R. Kalėdienės straipsnius, įtrauktus į MEDLINE DB.*

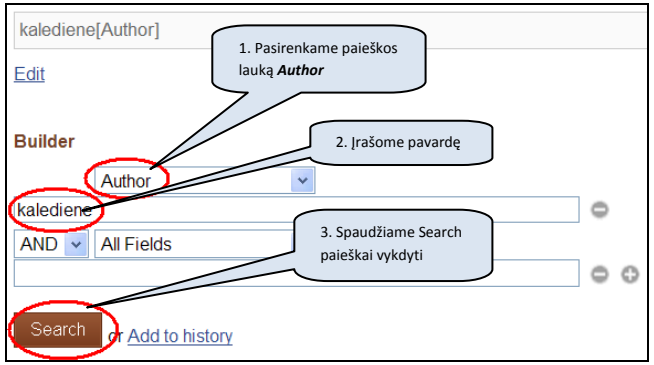

SingSingle Citation Matcher – vieno, konkretaus straipsnio paieška

3 pvz.: Suraskite Paules M str., publikuotą Eur J Cancer. 2011 Mar;47(5):697-701.

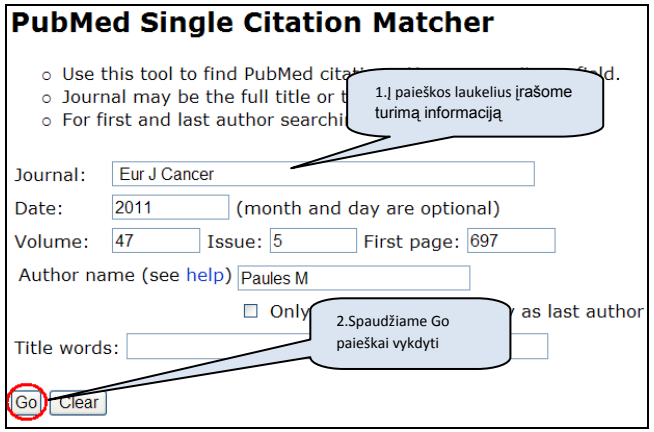

Clinical Queries (Klinikiniai klausimai):

- Paieška pagal Clinical Study Categories
- Sisteminių apžvalgų paieška (Systemic Reviews)
- Medicininės genetikos informacijos paieška (Medical Genetics)

4 pvz.: Ieškodami straipsnių širdies aritmijų gydymo amiodaronu tema, paieškos laukelyje Clinical Study Category pasirinkite *"therapy"* ir apimtį *"Broad"(arba „Narrow")* bei įrašykite į paieškos langelį konkrečius terminus, pvz: cardiac arrhythmias amiodarone.

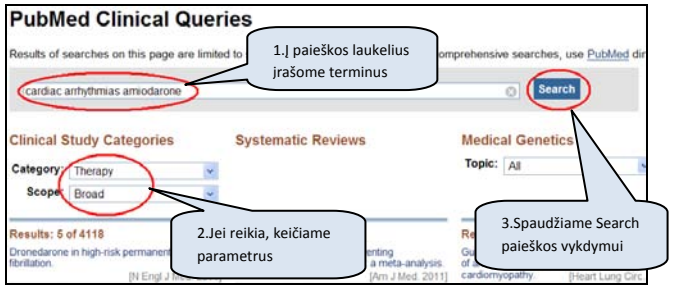

History - paieškų derinimas paieškos istorijoje

- Visos paieškos išsaugomos paieškos istorijoje (History).
- Paieškos automatiškai ištrinamos iš paieškos istorijos po 8 val.
- 100 - maksimalus paieškų kiekis, saugomas paieškos istorijoje .
- History srityje spragtelėkite paieškos numerį, pamatysite parinkčių meniu, pasirinkite reikiamą Būlio operatorių AND, OR arba NOT, ir jų pagalba arba pasirinkę *Add* apjunkite reikalingas paieškas paieškos lauke.

5 pvz.: Suraskite R. Kalėdienės straipsnius vėžio mirtingumo Lietuvoje (cancer mortality lithuania) klausimais naudodami History paieškų derinimą.

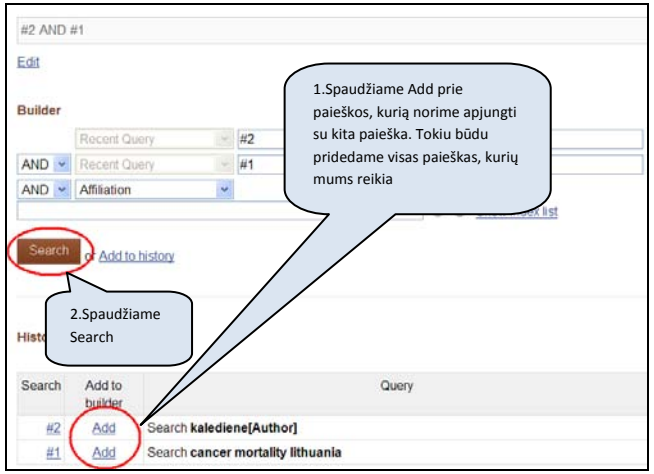

Limits - paieškos apribojimas

Jūs galite apriboti savo paieškas pagal įvairius aspektus: publikavimo data, tiriamųjų amžių, lytį, straipnio kalbą, straipsnio rūšis, kt.

- Spragtelėkite **Limits**
- Pasirinkite bet kurį apribojimą iš siūlomų
- Spragtelėkite komandą **Search**

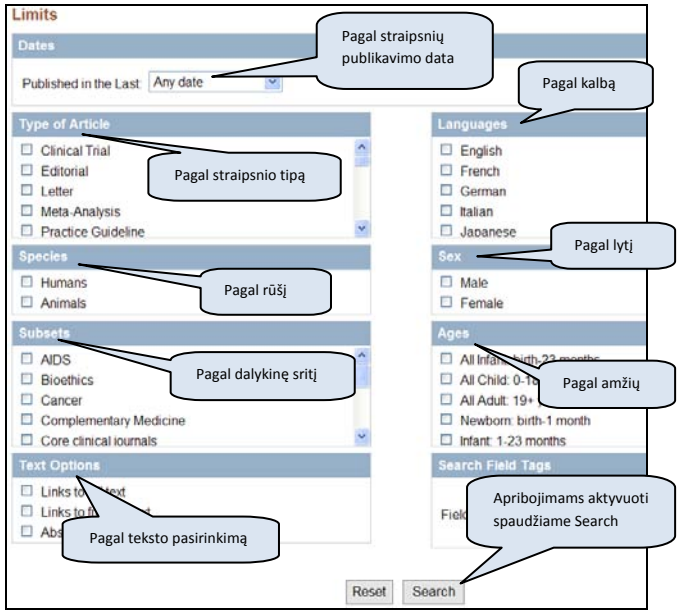

MeSH Database (Paieška pagal MeSH terminus) – termino paieška

- MeSH DB (Medical Subject Headings) yra NMB sukurtas medicinos terminų žodynas, pagal kurį indeksuojami visi į MEDLINE įtraukiami straipsniai.
- Naudokite MeSH DB norėdami susirasti MeSH terminus (antraštes bei paantraštes), publikacijų rūšis, farmakologinį veikimą, farmacinių medžiagų pavadinimus – ir tiesiog PubMed MEDLINE pasiruoškite teisingą paieškos strategiją.
- Spragtelėkite MeSH terminą, ir iš Summary formato pereisite į pilną įrašą su papildoma informacija, tokia kaip paantraštės (**Subheadings)**, paieškos apribojimas pagrindiniu terminu (**Restrict Search to Major Topic)** arba neišplėsti termino (**Do not include MeSH terms found below this term in the MeSH hierarchy)**.

6 pvz.: Suraskite krūties vėžio medicininius terminus pagal Mesh.

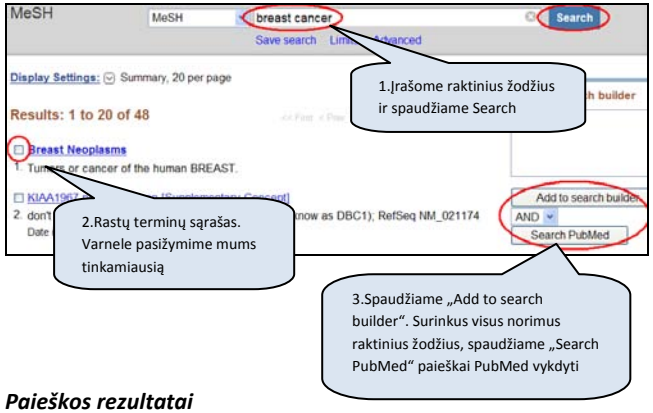

Paieškos rezultatai

- PubMed pateikia paieškos rezultatus trumpame formate, po 20 įrašų viename puslapyje, pradedant nuo naujausių.
- Pilną žurnalo pavadinimą galite pamatyti, pastatę pelytės žymelę ant žurnalo pavadinimo santrumpos.

Norėdami pamatyti straipsnio santrauką (jeigu ji yra), spragtelėkite straipsnio pavadinimą arba naudokitės "Display Settings" meniu visų straipsnių santraukoms pamatyti.

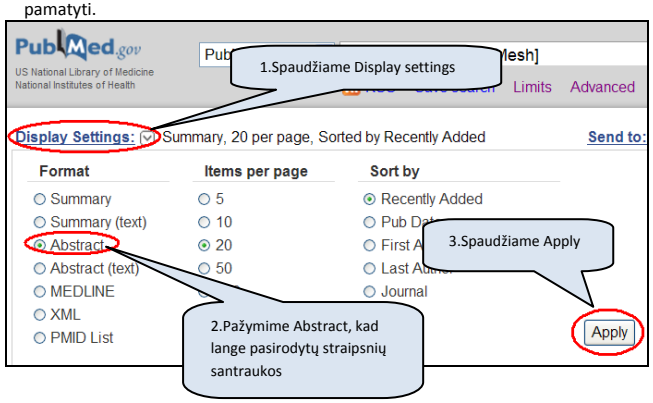

Kaip susirasti straipsnio kopiją?

- Išplėstiniame kiekvieno įrašo formate (abstract) jūs galite pamatyti nuorodas į kopijų tiekėjus, spustelėję ant jų pateksite į tiekėjo internetinį puslapį. Nuorodos atrodo taip:

ELSEVIER FULL-TEXT ARTICLE | FULL FINAL TEXT OXFORD JOURNALS | FULL TEXT ONLINE WILEY InterScience

Kaip išsisaugoti paieškos rezultatus?

- Įrašų išsaugojimas tekstiniame faile
- Laikinoji atmintis
- Asmeninė aplinka My NCBI
- Atliktos paieškos nuorodos išsaugojimas per URL

Įrašų perkėlimas į bibliografinių įrašų valdymo DB (RefMan, RefWorks, Procite, ...)

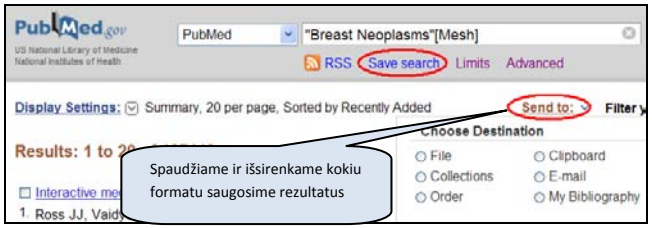

My NCBI (*Asmeninė aplinka*)

- Asmeninė aplinka **My NCBI** išsaugo suformuotus paieškos modelius ir rezultatus, ir turi galimybę automatiškai reguliariai atnaujinti paieškas ir atsiųsti paieškos rezultatus el.paštu. My NCBI teikia ir kitas papildomas paslaugas, tokias kaip ieškomų terminų išryškinimas rezultatų įrašuose, paieškos rezultatų filtravimas pagal pasirinktus kriterijus, nuorodos į straipsnių kopijas per LinkOut, dokumentų pristatymo paslauga, kt.
- Norėdami užsiregistruoti PubMed sistemoje, spragtelėkite **MY NCBI** viršutiniame dešiniajame ekrano kampe.
- Prisiregistruojame ir saugome paiešką arba norimus straipsnius į kolekcijas:

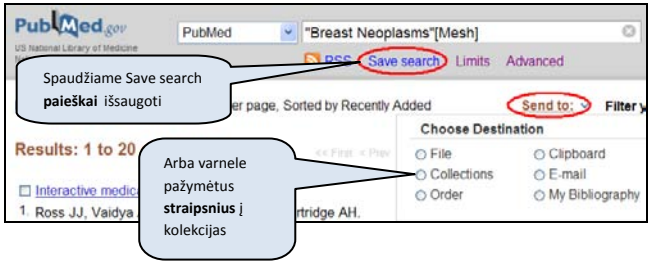

Išsaugoti rezultatai matomi puslapio kairėje pusėje, rubrikose *Saved search* arba *Collections*:

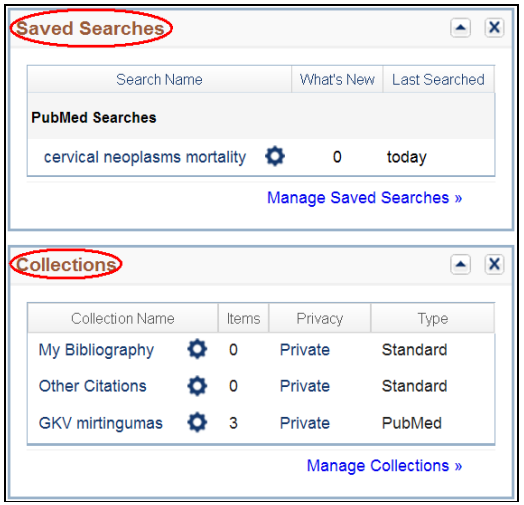



http://www.ncbi.nlm.nih.gov/pubmed

Kaip atlikti paiešką PubMed MEDLINE?

- **Basic search** (Paprasta paieška)
- **Advanced search** (Išplėstinė paieška)
- ***MeSH Database*** (Paieška pagal MeSH terminus)
- **Single Citation Matcher** – vieno, konkretaus straipsnio paieška
- **Clinical Queries** (Klinikiniai klausimai)
- **My NCBI** (Asmeninė aplinka)

Mokymų medžiagą rasite bibliotekos interneto svetainėje http://www.lsmuni.lt/ > Biblioteka > Informacija > Kursai